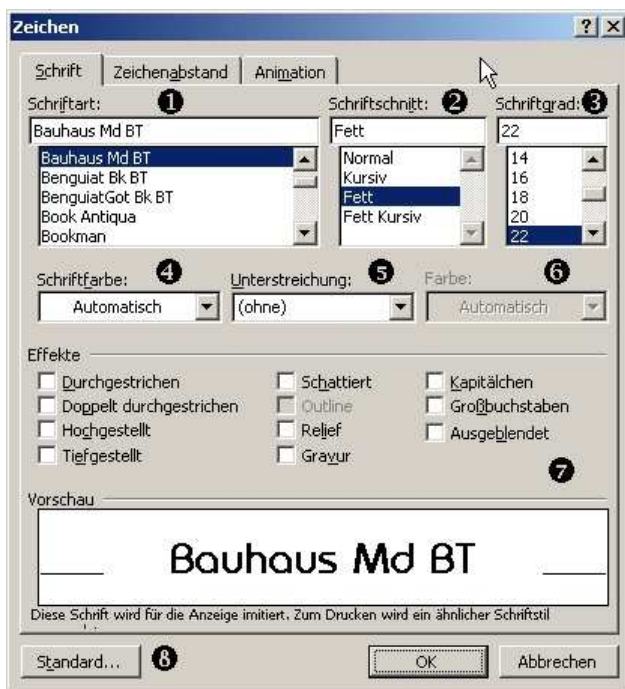
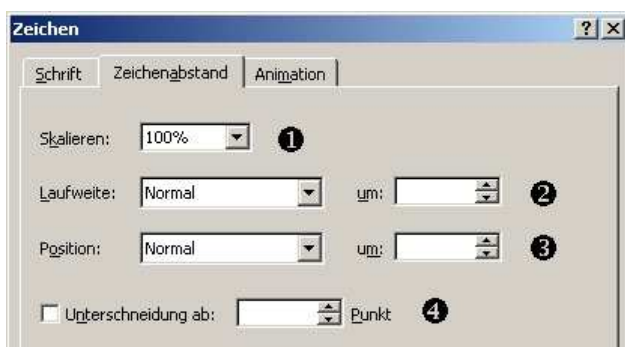


Formatierung von Zeichen



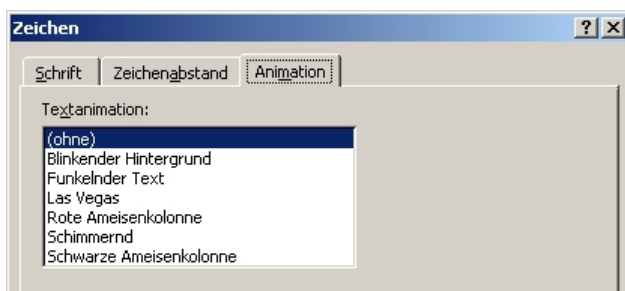
> FORMAT > ZEICHEN > EINZÜGE UND ABSTÄNDE

- 1 Schriftart :
Serifenschriften (Times New Roman)
NonSerifen-Schriften (Century Gothic)
- 2 Schriftschnitt :
Standard, **Kursiv**, **Fett**, **Fett Kursiv**
- 3 Schriftgrad :
8 pt, 12 pt, **22pt**, ...
- 4 Schriftfarbe :
schwarz, **blau**, **grün**, **gelb**
- 5 Unterstreich :
einfach, doppelt, gestrichelt, gewellt ...
- 6 Farbe
- 7 Effekte :
durchgestrichen, hochgestellt, tiefgestellt,
schattiert, Outline, Relief, Gravur,
KAPITÄLCHEN, GROSSBUCHSTABEN
- 8 Standard definieren



> FORMAT > ZEICHEN > ZEICHENABSTAND

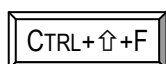
- 1 **Breite** der Buchstaben skalieren
- 2 Laufweite der Buchstaben
- 3 Vertikale Position der Buchstaben
- 4 Bessere Unterscheidung **Toll > Toll**



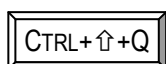
> FORMAT > ZEICHEN > ANIMATION



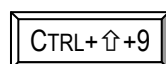
ShortCuts



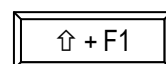
Fett



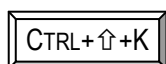
KAPITÄLCHEN



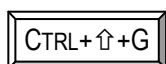
Schrift
grösser 1pt



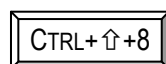
Format
anzeigen



Kursiv



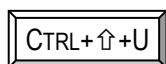
GROSSBST



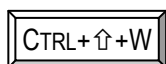
Schrift
kleiner 1pt



Format
zurück
(Standard)



Unter-
strichen



Wörter
unterstrichen



Formatierung von Absätzen

> FORMAT > ABSATZ